Oksana Karpiuk

ENGLISH 1 WORKBOOK

Наявність тисненого логотипу обов'язкова!

УВАГА! Стережіться підробок!

Оксана Карп'юк

TARGET STATE AND A DESCRIPTION OF A DESC

АНГЛІЙСЬКА МОВА

РОБОЧИЙ ЗОШИТ

для 1 класу загальноосвітніх навчальних закладів

Схвалено Міністерством освіти і науки, молоді та спорту України

idpaTeppa 2012

ББК 74.261.7 Англ. К 26

Схвалено для використання у загальноосвітніх навчальних закладах.

Увага! Кожний примірник цього зошита має на обкладинці тиснений логотип видавництва, якому належать виключні права на видання. Жодна частина цього зошита (включаючи обкладинку та ілюстрації) не може бути передрукована будь-яким способом без письмового дозволу видавництва.

Порушення авторських та суміжних прав карається згідно чинного законодавства України.

NULLOS NINHOROS

К 26 Карп'юк О. Д.

Англійська мова: Робочий зошит для 1 класу загальноосвітніх навчальних закладів. — Тернопіль : Лібра Терра, 2012. — 60 с. : іл. ISBN 978-617-609-003-8

Робочий зошит є інтегрованим компонентом навчально-методичного комплекту з англійської мови для 1-го класу загальноосвітніх навчальних закладів, розробленого на основі авторської концепції позитивної мотивації молодших школярів до вивчення англійської мови.

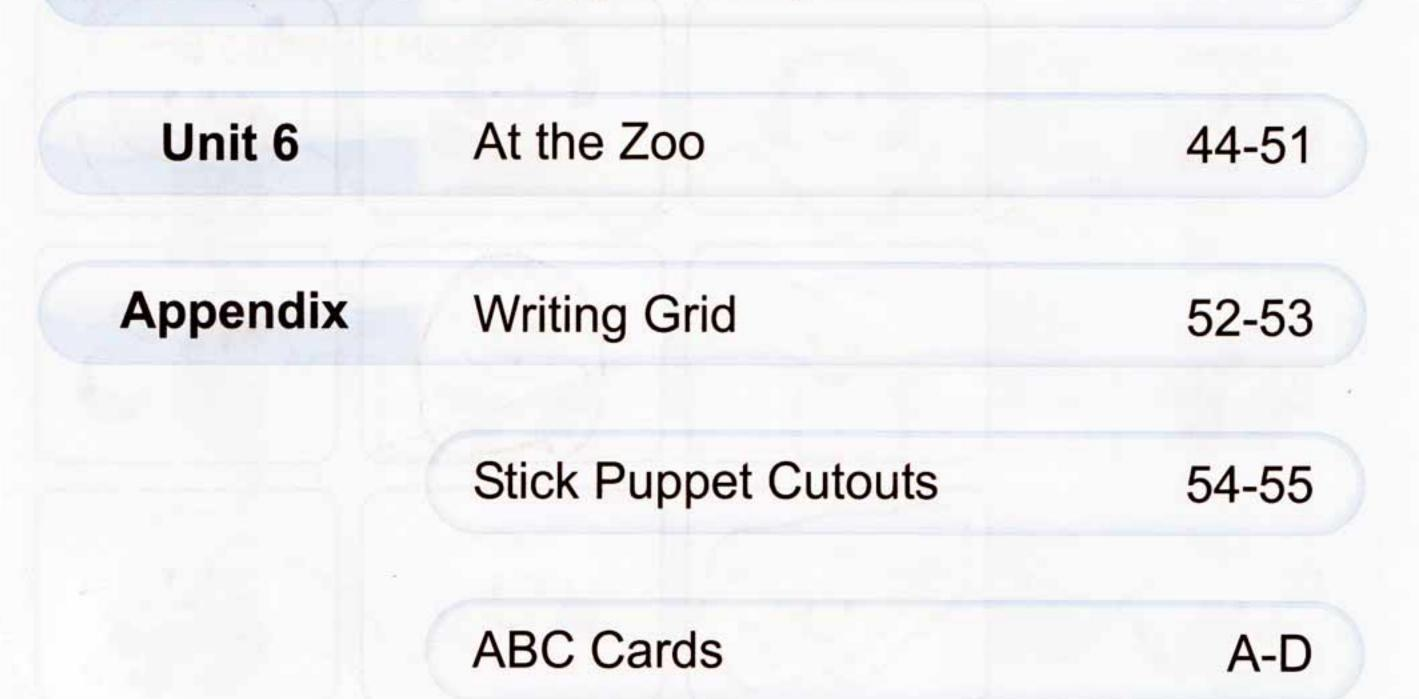
Робочий зошит є складовою вступного курсу з англійської мови для початкової школи, який пропонує матеріал для урізноманітнення видів робіт в іншомовному навчанні першокласника, та містить вправи і завдання для більш ефективного і якісного засвоєння учнем мовного і мовленнєвого матеріалу підручника. ББК 74.261.7 Англ.

ISBN 978-617-609-003-8

© Карп'юк О. Д., 2012 © ТОВ "Видавництво "Лібра Терра", 2012



Introduction	Hello, I am Smiley!	4
Unit 1	Hello, Friends!	5-7
Unit 2	My School	9-17
Unit 3	My Family	18-25
Unit 4	My Toys	26-33
Unit 5	Happy Birthday!	34-43



INTRODUCTION HELLO, I AM SMILEYI




Find the same and circle.

26-33


2

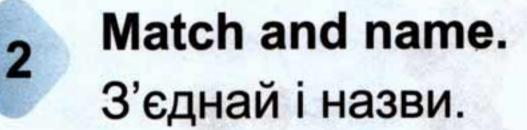
Знайди такий же і обведи.













UNIT 1 HELLO, FRIENDS!

Trace and say. Намалюй лінії по пунктирам і привітайся.

()

6)

0

LESSON 2

Match and say. З'єднай і скажи.

2

6



HELLO, FRIENDS! LESSON 3

~



D

UNIT 1

Cut out, glue and sing. Виріж, приклей і заспівай.







LESSON 4




٠

Colour and say. Розмалюй і скажи.

— Hello, I am Sam. - Hi, I am Ann.

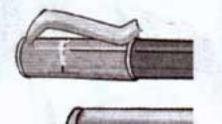





9

UNIT 2 MY SCHOOL











Find and circle. Знайди і обведи. Colour and say. Formanoù i ckoxu




ish

LESSON 1







2

an

4

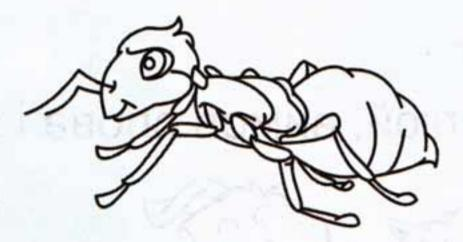
MY SCHOOL

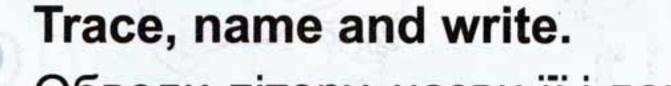
Trace, name and write. Обведи літеру, назви її і допиши рядок.



AdAaAa

Обведи літеру, розмалюй, вимов слово і звук.





Обведи літеру, назви її і допиши рядок.

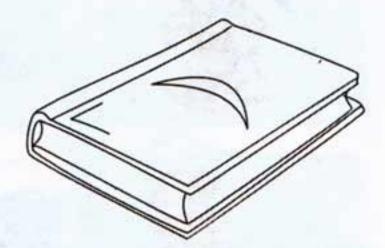
BBBBbbbb

Trace, colour and say.

Обведи літеру, розмалюй, вимов слово і звук.







LESSON 2

book

UNIT 2 MY SCHOOL

CcCcCc

DdDdDd

LESSON 3

2

Trace, name and write.

Обведи літери, назви їх і допиши рядки.

Trace, colour and say.

Обведи літери, розмалюй, вимов слова і звуки.



Find, circle and say.

Знайди, обведи і назви дію.





MY SCHOOL

LESSON 4



Colour and cut out. Then glue and name. Розмалюй і виріж. Приклей і назви.



3

elephant

MY SCHOOL

LESSON 4

Trace, name and write.
 Обведи літери, назви їх і допиши рядки.
 І є є
 І є є
 І є є

Trace, colour and say. Обведи літери, розмалюй, вимов слова і звуки.

a min

5 60 et a and Ask and answer. Then match and name. 4 Запитай і дай відповідь. Тоді з'єднай і назви. ls it a ...? Yes, it is. No, it is not. It is a ... 15

MY SCHOOL

LESSON 5



Match and name. Знайди і назви літеру.

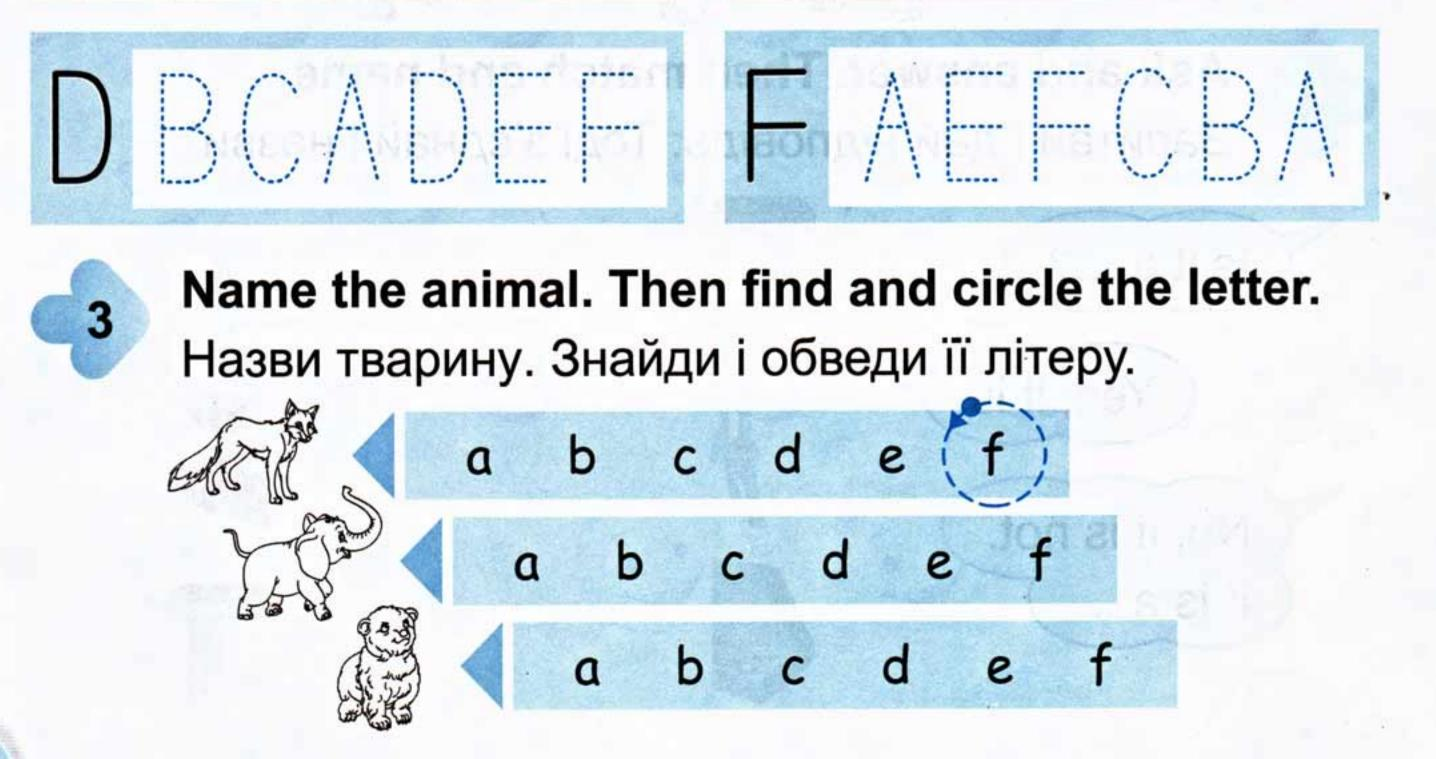


16

Trace the same letter. Обведи ту саму літеру.








MY SCHOOL

LESSON 6



Match and say. З'єднай і назви дію.





Trace and colour. Then point and say. Обведи і розмалюй. Тоді вкажи і назви.

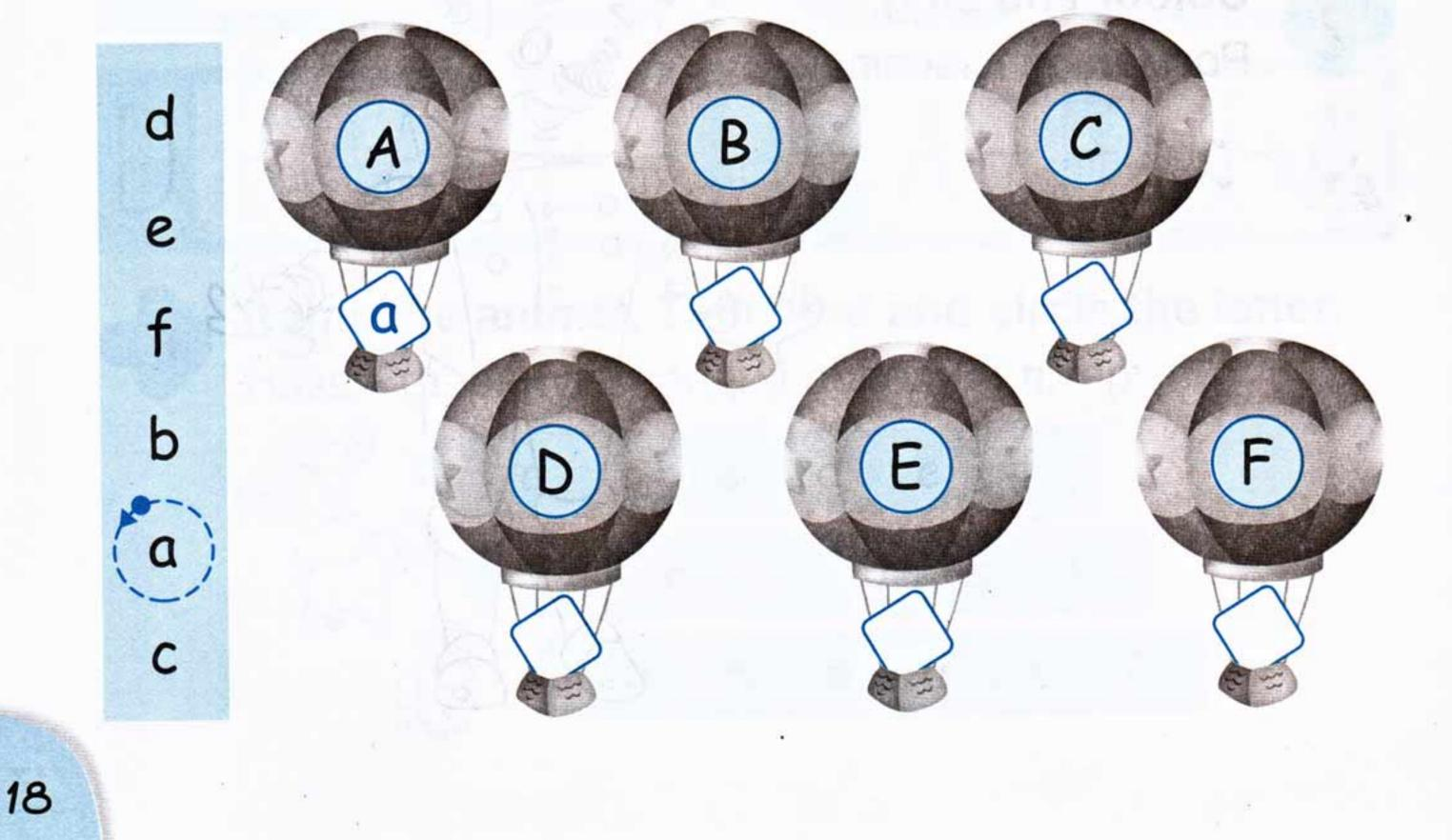
This is a ...

MY FAMILY

LESSON 1



Choose and write in a small letter. Вибери і впиши маленьку літеру.



2


MY FAMILY

bris emen .eb



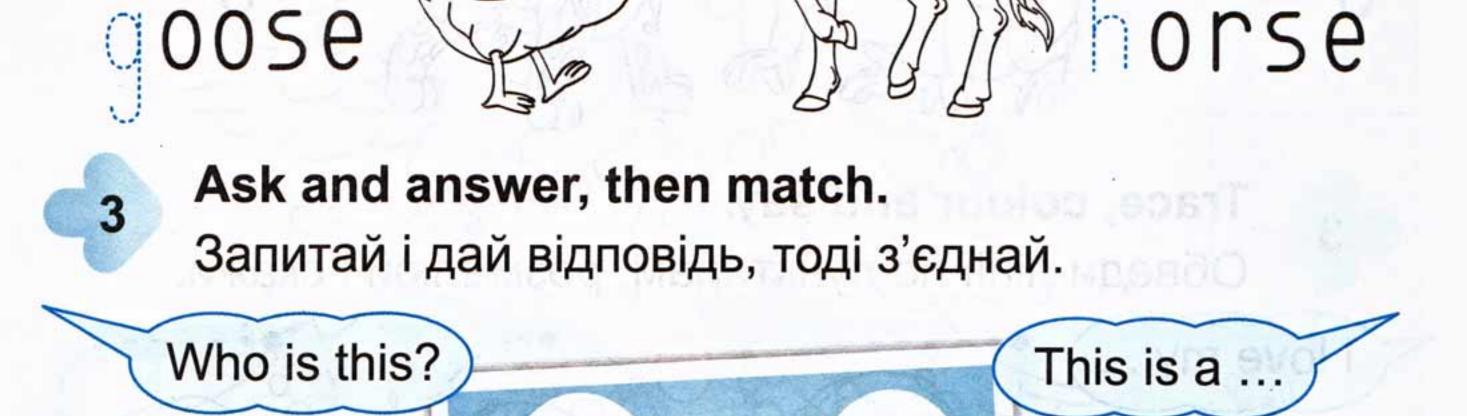
Trace, name and write.

Обведи літери, назви їх і допиши рядки.



Trace, colour and say.

Обведи літери, розмалюй, вимов слова і звуки.









2


quan

3

20

MY FAMILY

Trace, name and write. Обведи літери, назви їх і допиши рядки.



LESSON 3

aquar

Trace, colour and say.

Обведи літери, розмалюй, вимов слова і звуки.




Trace, colour and say.

Обведи лінії по пунктирам, розмалюй і скажи.



Colour and cut out. Ask and answer, then glue. Розмалюй і виріж. Запитай і дай відповідь, приклей.

MY FAMILY





LESSON 4

2

3

MY FAMILY

Trace, name and write.

Обведи літери, назви їх і допиши рядки.

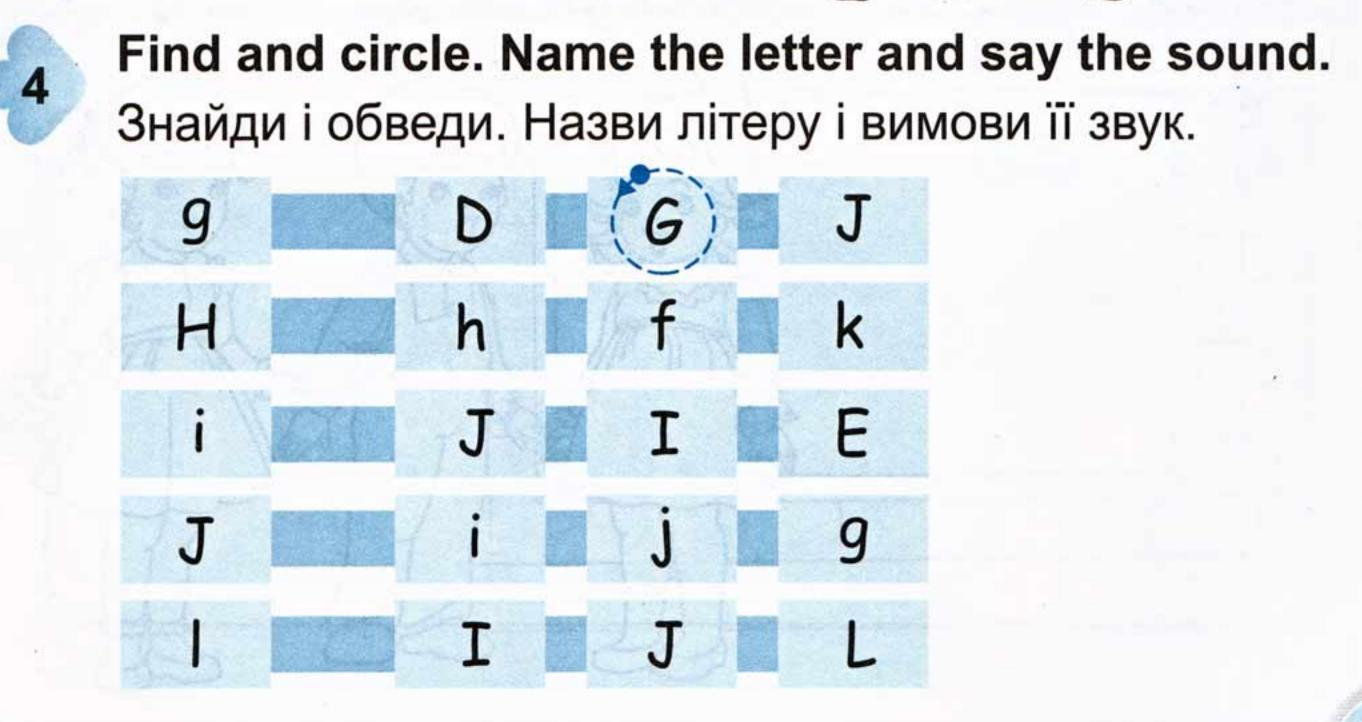
Trace, colour and say.

Kk KK

Обведи літери, розмалюй, вимов слова і звуки.

kanqaroo






LESSON 4

LESSON 5



Name the animal. Find and circle the letter. Назви тварину. Знайди і обведи її літеру.

MY FAMILY





Draw and colour your family. Tell about it. Намалюй свою сім'ю і розкажи про неї.

My Family

LESSON 6

Number the pictures in the right order and say. Пронумеруй малюнки у вірному порядку і озвуч їх.

MY FAMILY



Colour and sing. Розмалюй і заспівай.




25

MY TOYS

LESSON 1

Ask, match and answer. Запитай, з'єднай і дай відповідь.




2

3

Count and match. Trace and say. Порахуй і з'єднай. Напиши цифру і назви кількість.

MY TOYS



Обведи літери, назви їх і допиши рядки.

Trace, colour and say.

Nin-Nn

Обведи літери, розмалюй, вимов слова і звуки.

monkey

the second second

the set of the law part of the set of

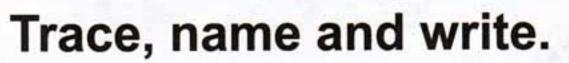
LESSON 2

2

3

Colour, point and say. Розмалюй, вкажи і скажи.

I have got a red ...



Обведи літери, назви їх і допиши рядки.

MY Troys

3

LESSON 3

0000000000000

Trace, colour and say.

0

Обведи літери, розмалюй, вимов слова і звуки.

101.51





LESSON 4







Trace, colour and say.

Обведи літери, розмалюй, вимов слова і звуки.



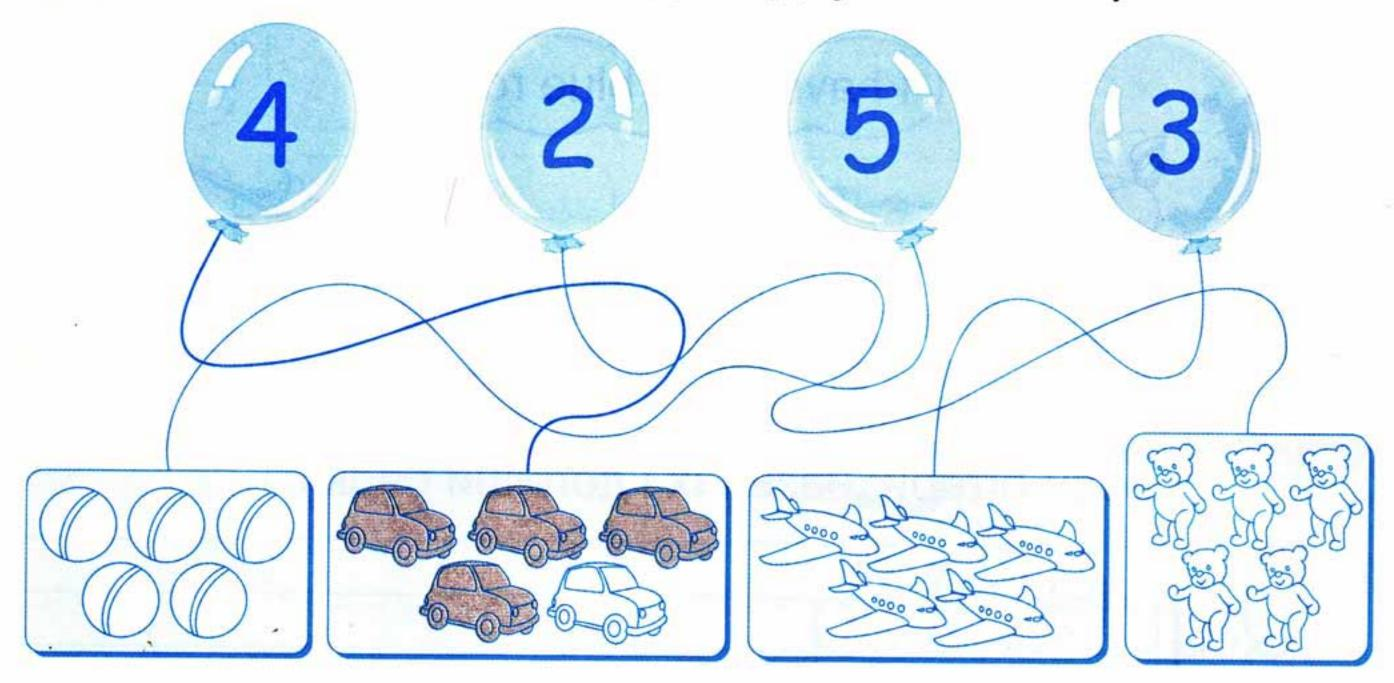




Find and colour the right number of toys. Знайди і замалюй відповідну кількість іграшок.


LESSON 5

10%5





Draw, colour and tell about your toys. Намалюй свої іграшки і розкажи про них.








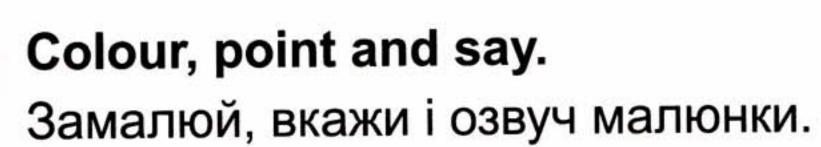


31



Colour and cut out. Then match and glue. Розмалюй і виріж. Приклей малюнки до їх літер.







> TTOY/S

LESSON 6

33

UNIT 5 HARRY BIRTHDAY J LESSON I




Colour and count. Then write the number. Розмалюй і полічи. Впиши відповідне число.



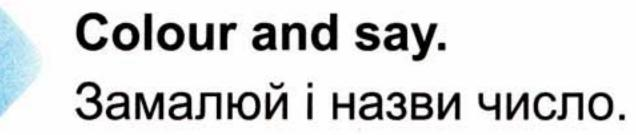


Say how old you are. Draw the candles and colour. Скажи скільки тобі років. Домалюй свічки і розмалюй.



34

UNIT 5 HAPPY BIRTHDAY LESSON 2





Trace, name and write.

Обведи літери, назви їх і допиши рядки.



5

Trace, colour and say.

Обведи літери, розмалюй, вимов слова і звуки.



UNIT 5 HARRY BURTHDAY/ LESSON 3



11

1

3

Ask, find and answer.

Запитай, знайди і дай відповідь.



Trace, colour and say.

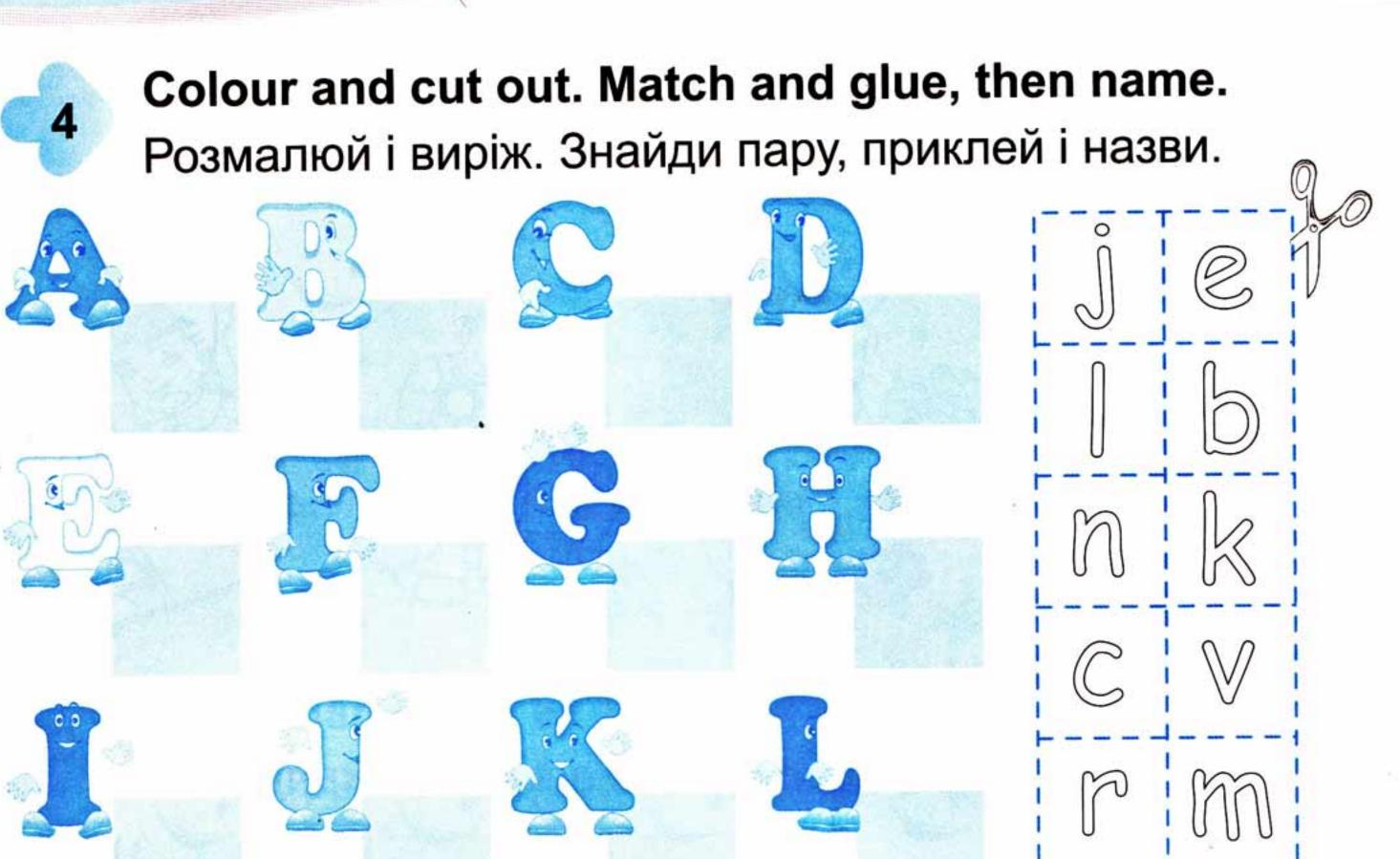
Обведи літери, розмалюй, вимов слова і звуки.






Vicky






HAPPY BIRTHDAYI









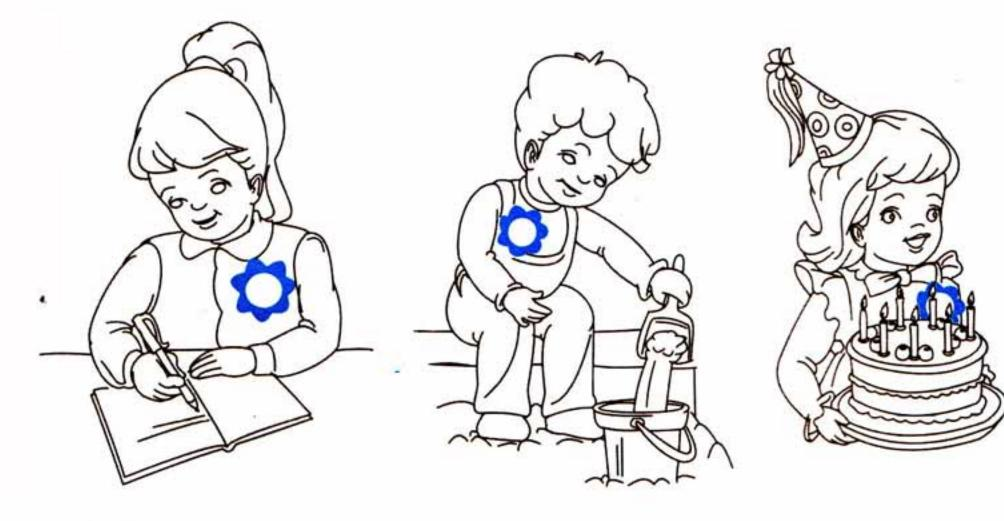



37

LESSON 3

Ask and answer. Then colour and match. Запитай і дай відповідь. Розмалюй і з'єднай.

HARRY BIRTHDAY





LESSON 4

Trace, name and write.

Обведи літери, назви їх і допиши рядки.


XXXXX

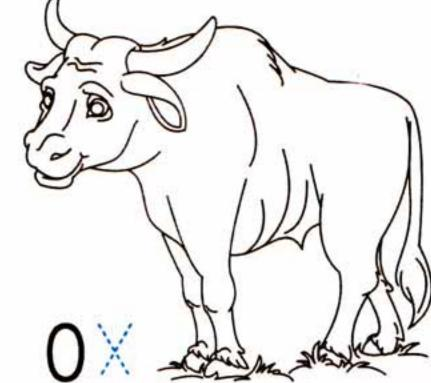


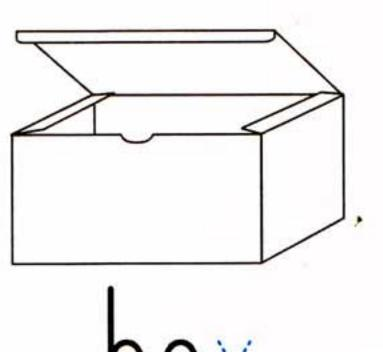
2

Trace, colour and say.

Обведи літери, розмалюй, вимов слова і звуки.








UNIT 5 HAPPY BIRTHDAY LESSON 5



Match and trace.

З'єднай ім'я з дитиною і обведи його.






Ben



Look and say. Then write the letter. Подивись, вимов слово і звук. Напиши літеру.









Ann

Vic






40


3

Colour the card. Cut out and glue the words. Розмалюй листівку. Виріж і приклей слова.

HARRY BIRTHDAYI











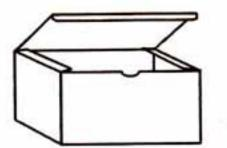
AT THE ZOO







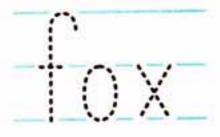
Look and join the letters. Then trace and read. Подивись і з'єднай літери. Напиши і прочитай слово.













1

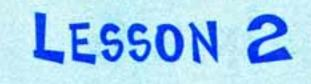
Colour and cut out. Then glue and say. Розмалюй і виріж. Приклей і скажи.

AT THE ZOO



45


AT THE ZOO



2

Trace, name and write.


Обведи літери, назви їх і допиши рядки.

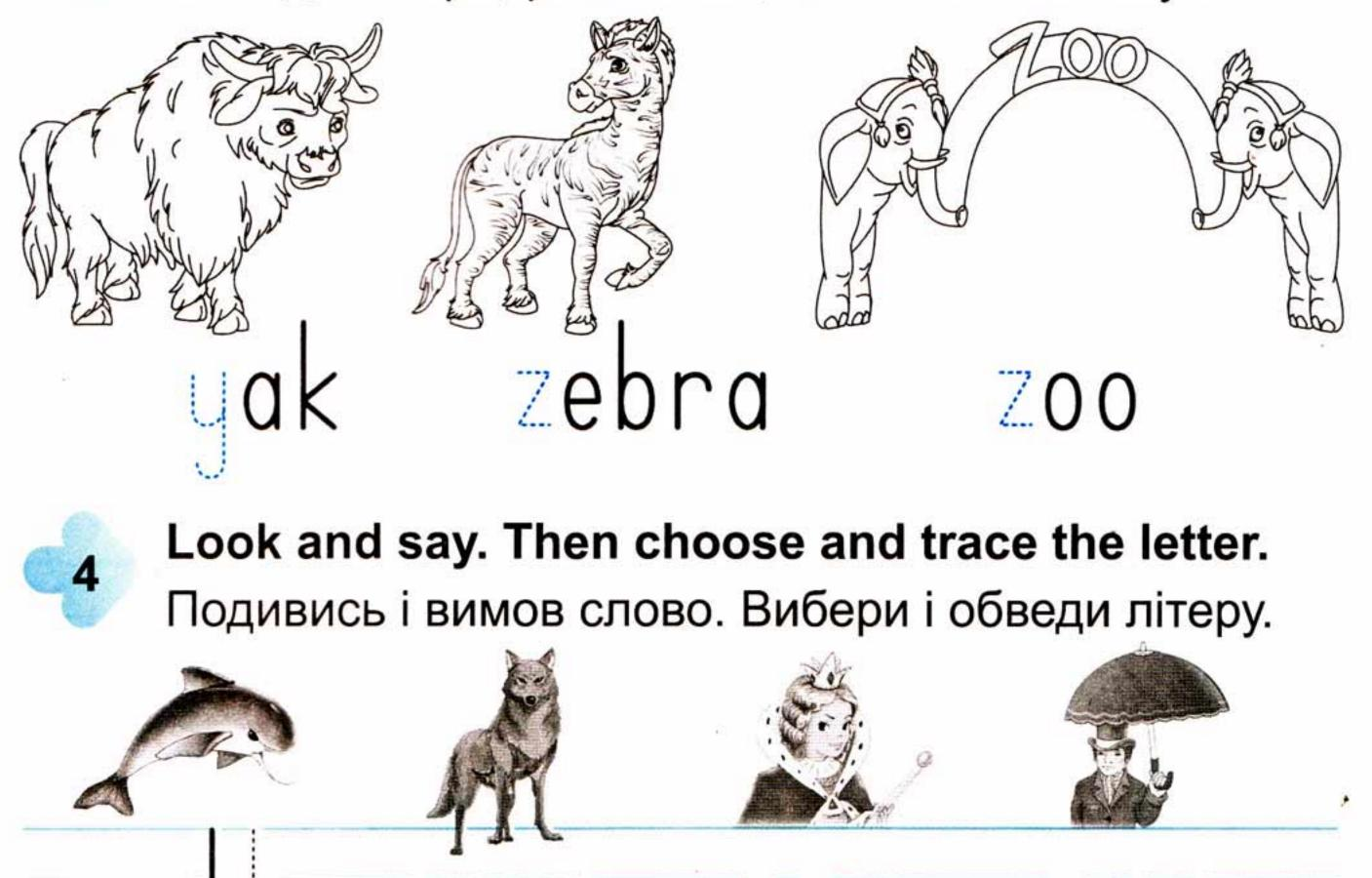





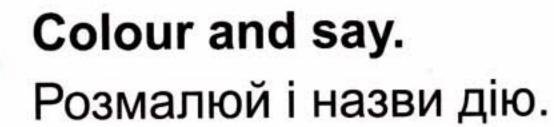
Trace, colour and say.

Обведи літери, розмалюй, вимов слова і звуки.












AT THE ZOO



Write the letters. Sing the ABC song.

Напиши літери. Заспівай пісеньку про алфавіт.

g	h		j	k		
Μ	n	0	· p	q	R	
S	ł	U	V	W	X	
	7	- The second sec	J _			



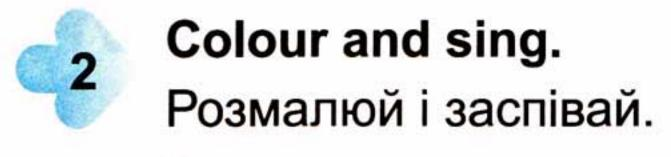
48




AT THE ZOO

LESSON 4

Look and join the letters. Then trace and read. Подивись і з'єднай літери. Напиши і прочитай слово. swim i → m S u a j Jum m \mathbb{O} P u n r a










Make words. Then write.


Створи слова. Напиши їх.





Look, read and match.

Подивись, прочитай і з'єднай.






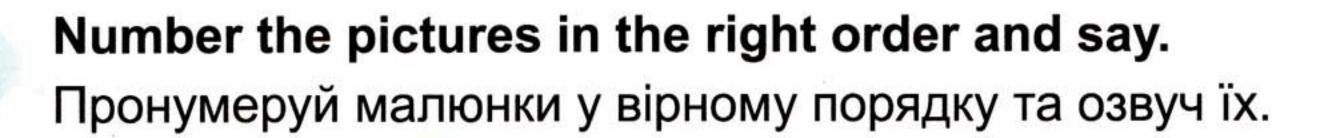


Look, read and complete.

Подивись, прочитай і доповни речення.



AT THE ZOO







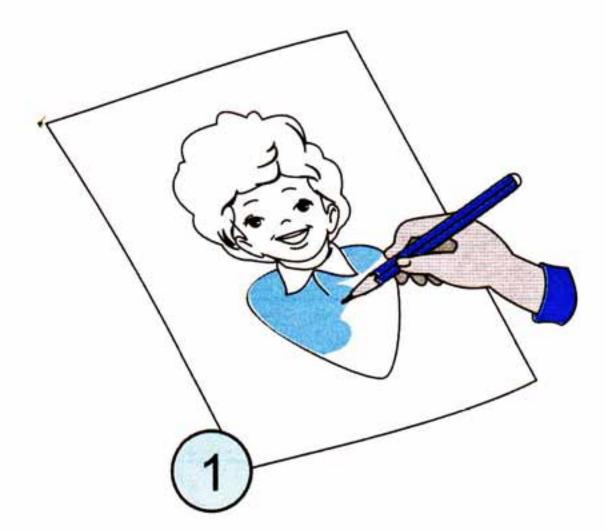


WRITTING GRID


and the second	
•	
	2
	2
 	and the second

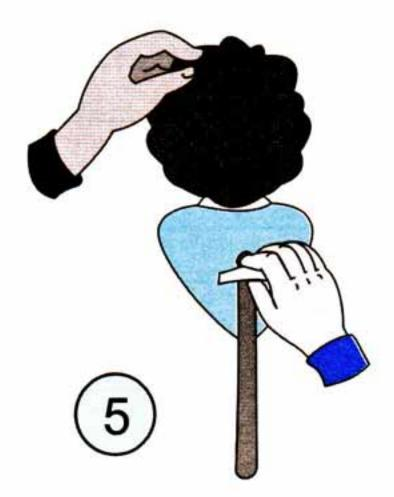
- 53

INSTRUCTIONS TO CUTTOUTS

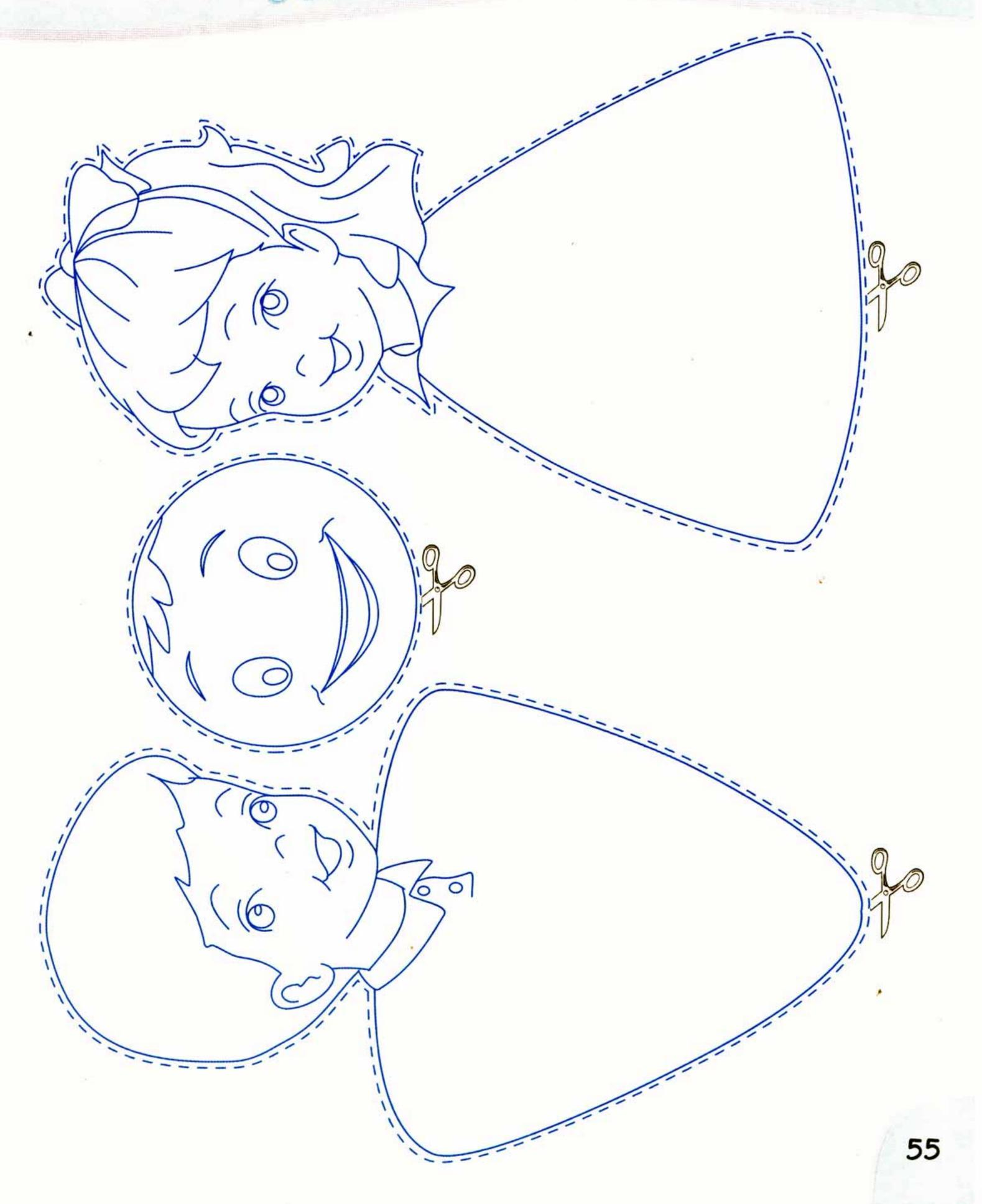


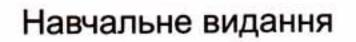






STICK PUPPETG





Карп'юк Оксана Дмитрівна

Англійська мова

Робочий зошит для 1 класу загальноосвітніх навчальних закладів

Схвалено Міністерством освіти і науки, молоді та спорту України

Англійською та українською мовами

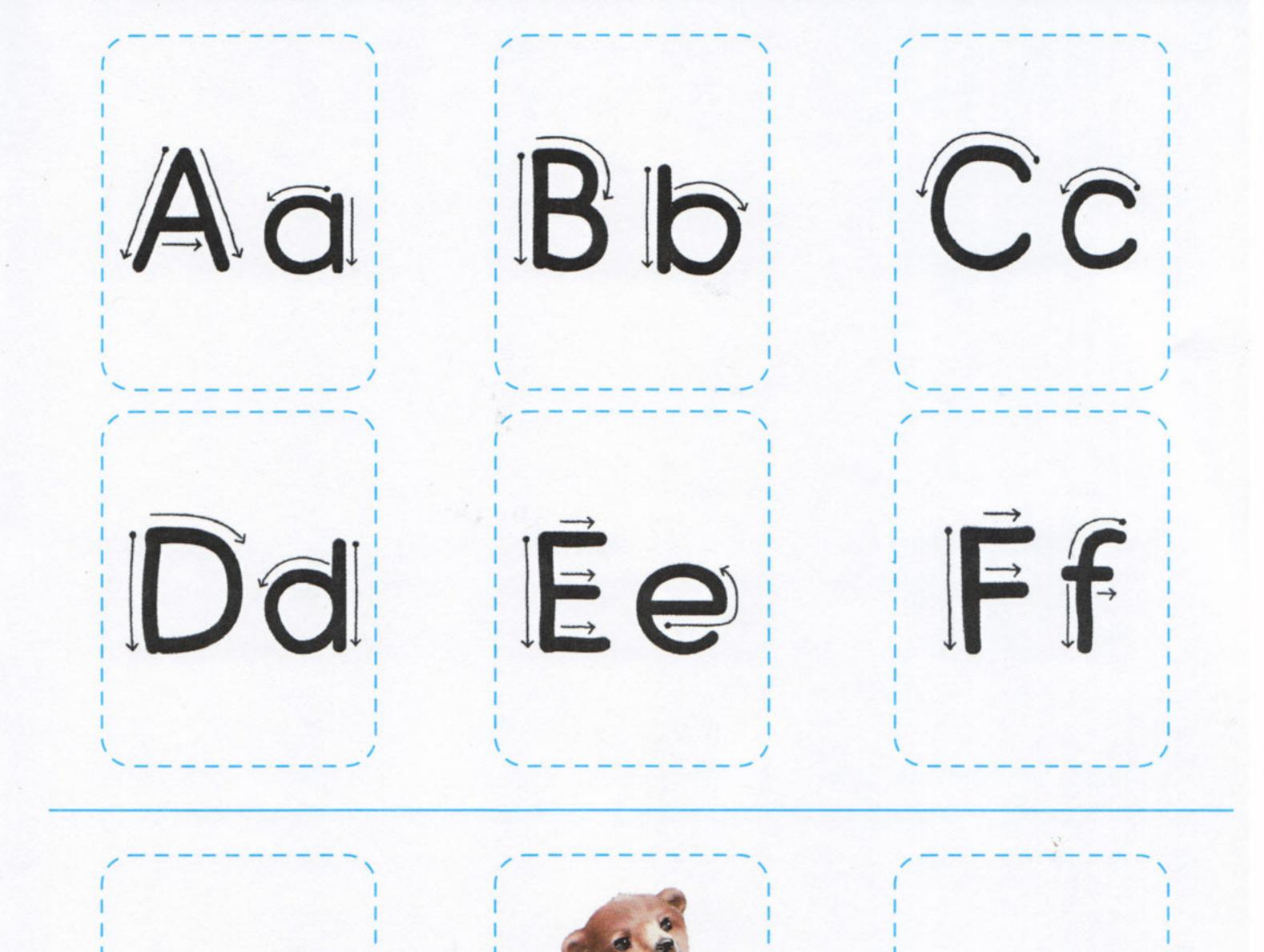
Редактор Ігор Ратушний Художник Олена Волошинська Дизайн і комп'ютерна верстка Андрій Костишин




Формат 84х108 1/16. Гарнітура Аріал. Папір офсетний. Друк офсетний. Умовн. друк. арк. 6,3. Тираж 25 000 прим.

ТОВ "Лібра Терра", 46025, м. Тернопіль, вул. Липова, 10 Свідоцтво про внесення до Державного реєстру суб'єктів видавничої справи ДК № 2039 від 22.12.2004 р.

Замовлення по тел. (0352) 23-61-44, 52-55-95, 098-6472104 e-mail: libraterratr@i.ua
















Навчально-методичний комплект для 1-го класу загальноосвітніх навчальних закладів

До комплекту входять: підручник
робочий зошит
аудіододаток
мультимедійний додаток
методичний посібник

• набір наочно-дидактичного матеріалу

